

# ICDL 使用手冊

## 「The big boasting battle」



活動名稱：悅讀e起來

活動時間：2010/8/8(日)14:00~15:30

活動地點：土城市親子活動中心

服務團隊：輔仁大學圖資系 愛閱服務隊




小朋友，你(妳)看過幾種電子書了呢？

跟我們一起來認識新朋友 ICDL 吧！

## 目錄

ICDL 是什麼.....	3
今天的故事簡介 .....	4
怎麼找到 ICDL.....	5
ICDL 要怎麼用.....	6
怎麼連結到我們的部落格 .....	8
我的筆記.....	11
活動集點.....	13

# ICDL 是什麼



**網站：**International Children's Digital Library(全球兒童數位圖書館)

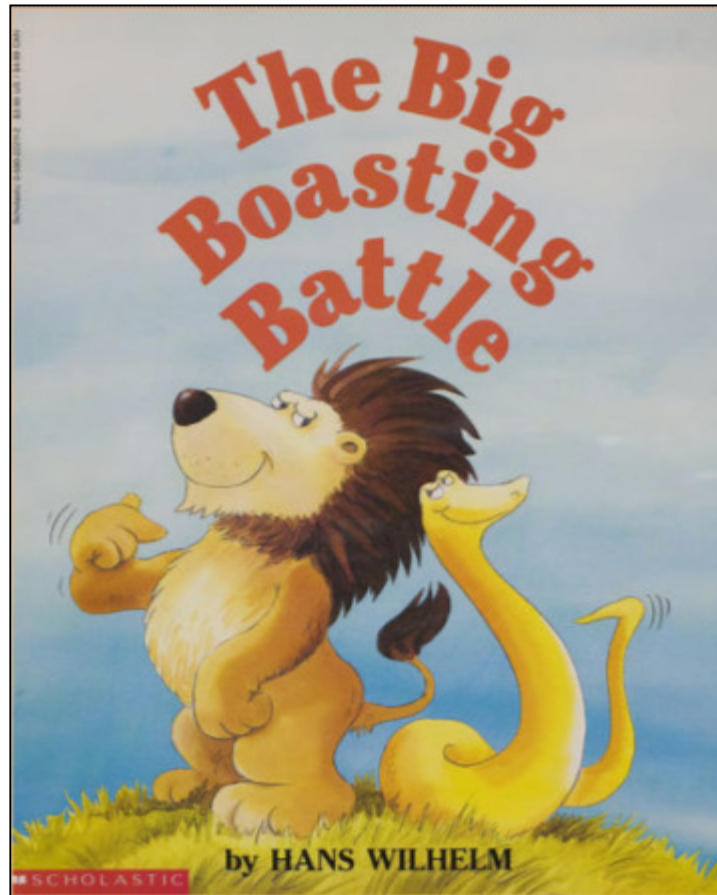

**網址：**<http://en.childrenslibrary.org/>

## 網站簡述：

International Children's Digital Library(簡稱 ICDL)，是免費的網路資源。在網站內容方面，提供符合該國母語和文化的兒童讀物，目標是收集涵蓋 100 種語言、超過 10,000 種的公開取用兒童讀物。ICDL 將典藏的兒童讀物分成幾大類，如適合 3 至 5 歲兒童閱讀的、適合 6 至 9 歲兒童閱讀的、適合 10 至 13 歲兒童閱讀的、長篇、中篇、短篇書籍、獲獎書籍等，方便小朋友查詢與瀏覽。ICDL 的豐富與簡單易用，不僅能讓小朋友自己上線使用，也適合老師從中找到，可以作為學生課外閱讀的補充教材。



## 今天的故事簡介



獅子 Horace 跟小蛇 Sylvester 2 人正在爭辯誰是最好的，

但卻陷入了一個未知的陷阱內，

於是他們 2 個決定攜手合作，一起想出一個好的方法解決。

小朋友你(妳)有跟同學一起合作解決問題的經驗嗎？

Horace 跟 Sylvester 會如何做呢？

讓我們一起來看看～



# 怎麼找到 ICDL



從 yahoo 或 google 打「ICDL」搜尋



相關詞: [icdl tqc](#), [icdl 題庫](#), [icdl 國際證照](#), [icdl 認證](#), [icdl 國際電腦認證](#), [icdl 證照](#), [更多...](#)

[ICDL - Page Title](#) 英 - 中文翻譯

Mission is to improve the identification, prevention and treatment of developmental and learning disorders. ... Developmental and Learning Disorders (ICDL) has ...

[www.icdl.com](#) - 庫存頁面 - 更多此站結果

[ICDL - International Children's Digital Library](#) 英 - 中文翻譯

ICDL - International Children's Digital Library A Library for the World's Children Read books About Library People How to Contribute Press...


[en.childrenslibrary.org](#) - 庫存頁面 - 更多此站結果

[ICDL](#) 英 - 中文翻譯

The International Centre for Distance Learning (ICDL) On-line Information Service. ... Provided by the Institute of Educational Technology and Library of the ...

[www-icdl.open.ac.uk](#) - 庫存頁面 - 更多此站結果

# ICDL 要怎麼用



## 首頁功能


先把滑鼠移到 Reading Books 上，就會出現下方選項



## 如何檢索



# ICDL 要怎麼用



## 繪本畫面

**The big boasting battle**  
Author and Illustrator - [Hans Wilhelm](#)  
[Volunteer Translators](#) ?

**Read this Book**



Also available to read in:  
[Chinese \(Simplified\)](#), [Danish](#), [Finnish](#), [German](#), [Italian](#), [Portuguese](#)

Add tag for this book:   ?

Display summary in English [Help](#)

**Summary** 故事大綱  
Horace the lion and Sylvester the snake get into an argument over who is better, and as a result fall into a trap. They get out by cooperating, and decide that each is perfect in their own way.

**Languages** 語言  
English

**Contributor**  
[University of Connecticut](#) - United States

**Publisher**  
Scholastic Inc. - United States  
Copyright held by - Hans Wilhelm.  
This work is made available with the permission of the owner of copyright.

**Get This Book**  
[Amazon](#)  
[Barnes and Noble](#)  
[WorldCat](#) (Get this book from a library)

點圖就可以看囉

## 播放畫面

首頁

放大到全螢幕

縮小

放大


分成兩頁看

上一頁

下一頁




Pages 2-3



Home > [Read book](#) > [Simple Search](#) > [About This Book](#) > [Book Overview](#) > Pages 2-3

Library Account [Register](#) / [Sign In](#)

點圖可以直接翻頁喔



點一下字可以放大



# 怎麼連結到我們的部落格



## 1. 直接輸入網址：<http://blog.yam.com/weloveread>



如果不知道怎麼輸入的話，可以請爸爸媽媽幫你唷！

## 2. 部落格裡面有什麼呢？



介紹我們的服務隊，活動的目的等

有課程的公告，上課的訊息等

每週上課後，會把上課的照片放到這邊

課程的部分，是**按照課程日期分類**，

小朋友只需要點選上課的日期就可以找到當天所有相關的資料，裡面會有


1. 電子書手冊

2. 當週的故事簡介和心得分享

3. 學習單

都可以點選底下的連結來下載喔！

## 怎麼連結到我們的部落格



### 3. 要怎麼下載電子書手冊呢？

① 先點選文章分類中課程的上課日期 ② 找到要下載的電子書手冊，點選“點我下載”



PS. 電子書手冊是用 PDF 格式，小朋友沒有辦法開啟的話可以問爸爸媽媽囉！如果還是不會用的話，可以在部落格留言，大哥哥大姊姊會主動幫你唷！！

### 4. 要怎麼回應、留言呢？

① 先點選文章分類中課程的上課日期 ② 找到每週故事簡介與心得分享，



③點選回應後，開始輸入內容囉！



④輸入”Name”、”內容”後，按下確定

A screenshot of a web form titled '發表你的留言 (字數限制 最多 2000 個中文字)' (Post your message (character limit: up to 2000 Chinese characters)). The form includes a '私密留言' (Private message) section with radio buttons for '是' (Yes) and '否' (No). Below this are input fields for 'Name:', 'Email Address:', and 'URL:'. There is a checkbox for '記住我的個人資料' (Remember my personal information) with '是' (Yes) selected. A large text area for '內容:' (Content) is below. At the bottom are '確定' (Confirm) and '取消' (Cancel) buttons. The 'Name:' field and the '內容:' text area are circled in red. To the right of the 'Name:' field, there is text: '在 Name 這邊一定要打自己的名字唷，這樣大哥哥大姊姊才會知道你是誰!!' (In the Name field, you must enter your name, so big brothers and big sisters will know who you are!!). Inside the '內容:' text area, there is text: '在內容這邊，打上你想要跟大哥哥大姊姊說的話或是問題等，大哥哥大姊姊看到後就會回覆唷!' (In the content field, enter the message or question you want to ask big brothers and big sisters, and they will reply after seeing it!).


⑤按下”確定”後會跳出一個新的視窗，要輸入和框框內一樣的文字，按下送出，就可以留言給大哥哥大姊姊囉！大哥哥大姊姊在小朋友留言後都會一個一個回覆，小朋友有問題有可以上來這邊留言，大哥哥大姊姊都會來看唷！！




底下這個空白的框框要輸入上面這些英文字母，然後輸入完後，按下送出就完成留言囉，完成後可以按遺下重新整理的按鈕，就可以看到留言已經出現在底下囉！！



## 我的筆記




## 我的筆記






## 活動集點



### 表現優良獎

凡有回答問題，在遊戲競賽或小組討論表現良好的都有獎！





輔仁大學圖資系 愛閱服務隊