


Tumble Book 使用手冊

「Biggest Job of All」



活動名稱：悅讀e起來

活動時間：2010/7/25(日)14:00~15:30

活動地點：土城市親子活動中心

服務團隊：輔仁大學圖資系 愛閱服務隊

小朋友，你(妳)今天 Tumble 了嗎？

讓我們來 Tumble 一下吧！

目錄

tumble 是什麼.....	3
今天的故事簡介	4
怎麼找到 tumble.....	5
tumble 要怎麼用.....	7
怎麼連結到我們的部落格	9
我的筆記.....	12
活動集點.....	16

TumbleBook 是什麼



網站：TumbleBooks-eBooks for eKids!


網址：http://www.tumblebooks.com/library/asp/home_tumblebooks.asp

網站簡述：

TumbleBooks 是加拿大知名的電子書商，互動式教學內容生動有趣。不但是真人正統美語發音，也有活潑的動畫唷!讓小朋友可以快樂學英文。超過 200 本趣味英文繪本，內容由淺至深，並提供三種外國語言唷!，包括英文、西班牙文、法文。還有資源寶藏，讓小朋友可以探尋，如 Story Books, Tumble Readable, New Books, Puzzle & Game 等。



今天的故事簡介



The Biggest Job of All



露露希望她長大的時候可以做一個非常、非常大的工作。

但是她不想洗大衆，因為會被水淋濕。

露露不想成為一名醫生，因為她不喜歡打針。


她也不希望操作機具，因為要帶大帽子。

那麼，露露最大、最重要的工作到底是什麼呢？

一個媽媽？一位作家？

還是……？


怎麼找到 TumbleBook



1. 從 yahoo 或 google 打「台北縣立圖書館」搜尋

2. 在台北縣立圖書館的首頁選擇共用資料庫

怎麼找到 TumbleBook



3. 找到 TUMBLE 電子書的連結

歡迎使用臺北縣立圖書館電子資源

使用注意事項：
◆僅限臺北縣立圖書館已辦證讀者，館外連線使用圖書館電子資源之用。
◆限個人研究使用，請勿重復儲存財產權，嚴禁大量、連續及利用任何軟體系統下載及列印全文內容；如違反智慧財產權相關法律規定者，一經查證屬實，本館將停止其使用權，且讀者需自行負擔相關法律責任。
使用上有任何問題，請洽詢本館參考諮詢專線：2255-1140

電子資源類別 [電子書] [百科] [期刊文獻資訊檢索] [臺灣史研究] [文學] [自然科學] [社會科學] [新聞] [藝術]

電子書

資源名稱 (★為適合兒童使用)	提供來源
UDN數位閱讀電子書	▲簡介 ●需安裝外掛軟體 ●臺北縣立圖書館 ▲生活休閒、心靈養生、社會、理財、語文、藝術等160冊電子書 ●請先確認安裝有Adobe Reader 7以上 ●閱讀電子書需安裝有Microsoft .NET Framework 2.0,如未安裝，請依瀏覽畫面指示安裝
★NetLibrary	●臺北縣立圖書館
★新穎文化 Little Kiss 電子書	●國立臺中國書館(永久有效) ●請先下載安裝FlipViewer® 4.5.1
★TumbleBook	●國立臺中國書館(租用至102.01.31)
★臺灣數位館電子書資料庫(線上15人版)(70冊)	●國立臺中國書館(永久有效)
Tumble TalkingBooks英文有聲書	●國立臺中國書館(租用100.11.12)

4. 登入帳號就可以使用囉

臺北縣立圖書館
Taipai County Library

Linking your life...
連接生活 知識無限

歡迎使用臺北縣立圖書館電子資源

請輸入您的身分證字號：

請輸入您的借書證密碼： (密碼預設為身分證字號首字大寫英文+出生年月日)

確認 Login

使用注意事項

◆僅限臺北縣立圖書館已辦證讀者，館外連線使用圖書館電子資源之用。


◆限個人研究使用，請勿重復儲存財產權，嚴禁大量、連續及利用任何軟體系統下載及列印全文內容；如違反智慧財產權相關法律規定者，一經查證屬實，本館將停止其使用權，且讀者需自行負擔相關法律責任。

使用上有任何問題，請洽詢本館參考諮詢專線：2255-1140


帳號是用身分證字號，密碼預設為身分證字號大寫英文 + 出生年月日 ex.E850101
如果沒有借書證的話要請爸爸媽媽先在台北縣立圖書館辦證才可以使用！
不知道身分證和密碼的話也要問爸爸媽媽喔！

P.S. 若台北縣立圖書館有連線的問題，也可以從台北市立圖書館找到 TumbleBook！
(詳細方法請看悅讀護照)

TumbleBook 要怎麼用

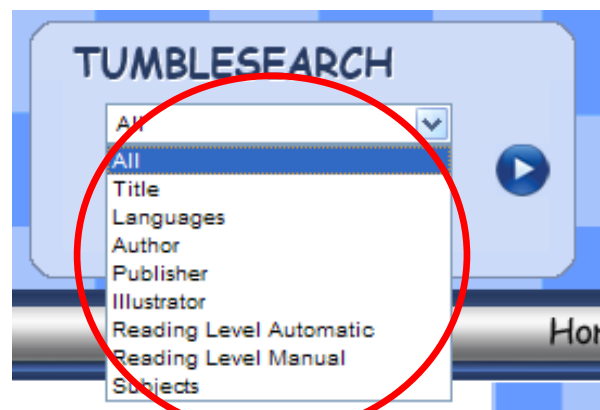
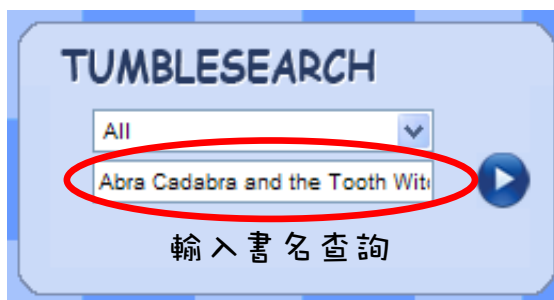


首頁功能




- ① Story Books：可以看到所有的繪本
- ② Tumble Readables：可以選擇繪本清單分類的方式，如依作者、依名稱
- ③ Life Learning：列出教導兒童及父母親關於社會人際關係及身心健康主題的圖書
- ④ Puzzles & Games：列出與繪本主題相關的遊戲及拼圖
- ⑤ Language Learning：提供英語之外的語文學習繪本版本，如法文、西班牙文…
- ⑥ Audio Books：列出所有的有聲書

如何檢索




可以依標題、語言、作者、出版者、插畫者、主題等尋找

TumbleBook 要怎麼用



繪本畫面

閱讀內容



View Online

Add to my Favorites

Add to my Playlist

Biggest Job of All, The

When Lulu grows up, she wants "a really, really big job." She doesn't want to wash elephants—she'd get all wet. She doesn't want to be a doctor—she doesn't like shots. She doesn't want to drive a big rig—hard hats itch. She wants the biggest, most important job of all—buy what should it be? A mommy? An author? Nothing is out of the question for Lulu! Her simple game of "What's the biggest job of all?" will open young readers to the many possibilities before them too.

Author: [Ziefert, Harriet](#)
Illustrator: [Browne, Lauren](#)
Publisher: Chronicle Books
TumbleTime: 2 minutes 20 seconds

Reading Level Automatic: [Grade K-2](#)
Reading Level Manual: [Grade 1](#)
Book Reviews [Read](#)
Accelerated Reader [Info](#)

Games

相關遊戲

本書自動播放與手動播放適合之年齡層

書評

加入播放清單 加入我的最愛

播放畫面

輔助說明
播放/暫停
前一頁



靜音
自動
手動
下一頁

怎麼連結到我們的部落格



1. 直接輸入網址：<http://blog.yam.com/weloveread>



如果不知道怎麼輸入的話，可以請爸爸媽媽幫你唷！

2. 部落格裡面有什麼呢？



介紹我們的服務隊，活動的目的等

有課程的公告，上課的訊息等

每週上課後，會把上課的照片放到這邊

課程的部分，是**按照課程日期分類**，

小朋友只需要點選上課的日期就可以找到當天所有相關的資料，裡面會有


1. 電子書手冊

2. 當週的故事簡介和心得分享

3. 學習單

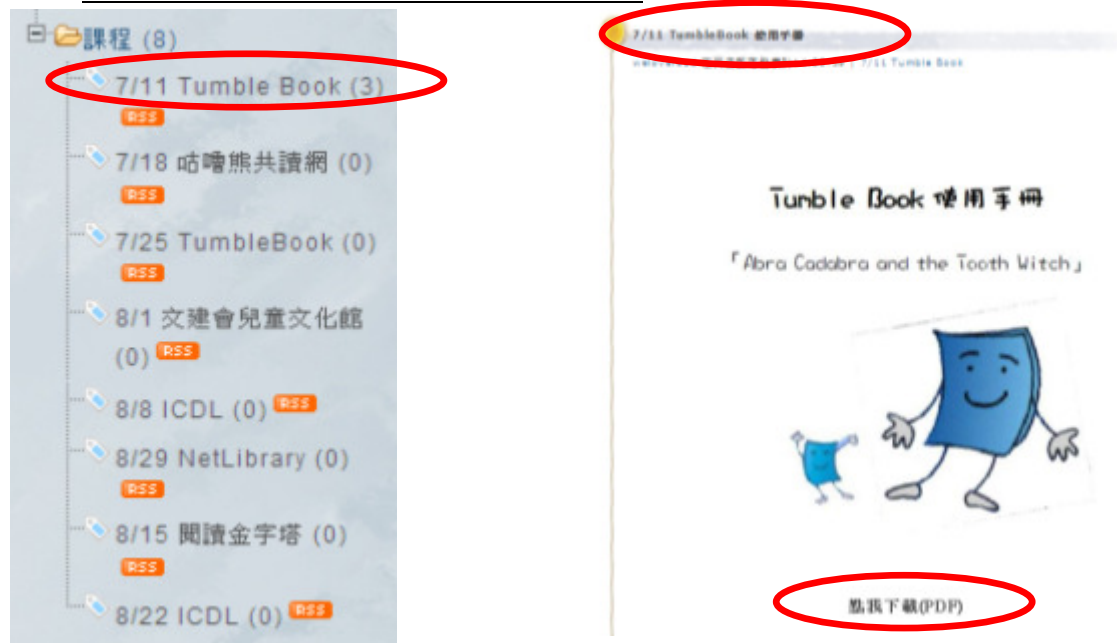
都可以點選底下的連結來下載喔！

怎麼連結到我們的部落格



3. 要怎麼下載電子書手冊呢？

① 先點選文章分類中課程的上課日期 ② 找到要下載的電子書手冊，點選“點我下載”



PS. 電子書手冊是用 PDF 格式，小朋友沒有辦法開啟的話可以問爸爸媽媽囉！如果還是不會用的話，可以在部落格留言，大哥哥大姊姊會主動幫你唷！！

4. 要怎麼回應、留言呢？

① 先點選文章分類中課程的上課日期 ② 找到每週故事簡介與心得分享，



③點選回應後，開始輸入內容囉！



④輸入”Name”、”內容”後，按下確定

發表你的留言 (字數限制 最多 2000 個中文字)

私密留言: ☐ 是 ☒ 否

Name:

Email Address:

URL:

記住我的個人資料 ☒ 是 ☐ 否

內容:

在內容這邊，打上你想要跟大哥哥大姊姊說的話或是問題等，大哥哥大姊姊看到後就會回覆唷！

在 Name 這邊一定要打自己的名字唷，這樣大哥哥大姊姊才•會知道你是誰!!


⑤按下”確定”後會跳出一個新的視窗，要輸入和框框內一樣的文字，按下送出，就可以留言給大哥哥大姊姊囉！大哥哥大姊姊在小朋友留言後都會一個一個回覆，小朋友有問題有可以上來這邊留言，大哥哥大姊姊都會來看唷!!




底下這個空白的框框要輸入上面這些英文字母，然後輸入完後，按下送出就完成留言囉，完成後可以按遺下重新整理的按鈕，就可以看到留言已經出現在底下囉!!




我的筆記



我的筆記




活動集點



表現優良獎

凡有回答問題，在遊戲競賽或小組討論表現良好的都有獎！



輔仁大學圖資系 愛閱服務隊